

Novedades en proyectos y operaciones argentinos¹

Estado del proyecto: **Producción** **Construcción** **Etapas Avanzadas: Evaluación Económica Previa, Prefactibilidad, Factibilidad** **Etapas Iniciales: Exploración Inicial a Avanzada** **Cierre o Mantenimiento**

SEMANA 16/10/2020

13-10-2020	AbraPlata Resource Corp.	
<p>informa que ha agregado un segundo equipo de perforación en el proyecto Diablillos, de la provincia de Salta y que, además, expandirá su programa de perforación 2019-2020 de 8.000 m a aproximadamente 13.000 m como consecuencia de los óptimos resultados obtenidos hasta la fecha y para probar otros objetivos de alta prioridad en el área del proyecto. El segundo equipo de perforación está en el terreno y se espera que comience las actividades de perforación a finales de la semana.</p>		
13-10-2020	Yamana Gold Inc.	
<p>Finalmente, la compañía comenzó a operar oficialmente en la Bolsa de Valores de Londres, abriendo al alza a 472,5 libras esterlinas por acción. Esto tuvo lugar tras haber sido anunciado la semana anterior que las acciones ordinarias serán admitidas en el segmento de cotización estándar de este mercado.</p>		
14-10-2020	Fortuna Silver Mines Inc	
<p>informó acerca de los resultados del trimestre, en el proyecto Lindero, ya se han enviado a las trituradoras 682.000 toneladas con un promedio de 0,83 g/t de Au, que contienen 18.200 onzas. La puesta en marcha de la planta ADR (del inglés Adsorption-Desorption-Recovery) se completó según lo previsto. El sistema de columnas de carbono está funcionando según la capacidad de diseño y está listo para el primer vertido de oro en los próximos días.</p>		
15-10-2020	Orvana Minerals	
<p>La Compañía identificó en el último trimestre un total de 17 nuevos objetivos de oro en el proyecto Taguas, de San Juan. Esto incluye 9 nuevas áreas y 8 áreas extensivas de mineralización previamente conocida. El potencial de los nuevos objetivos debe ser comprobado con trabajo de campo adicional que comenzará en noviembre de 2020. El programa incluye la apertura de accesos, mapeo y muestreo de suelo y rocas.</p>		

SEMANA PREVIA 9/10/2020

05-10-2020	Turmalina Metals Corp.	
<p>anuncia resultados de la fase 2 de perforación en el proyecto San Francisco, en San Juan. Hasta la fecha se han completado 17 taladros por un total de 4.855m y se han intersectado amplios intervalos de mineralización de oro, plata y cobre en las brechas. Además, los resultados les permiten comprobar el modelo geológico planteado para continuar con la exploración.</p>		
07-10-2020	Yamana Gold Inc.	
<p>Adelantó resultados del tercer trimestre del año, informando que la operación en la mina Cerro Moro de Santa Cruz, ha vuelto a la expectativa de rendimiento estándar de 1.000 toneladas diarias, con una tendencia de productividad más alta. Se espera que el aumento de la producción de la mina subterránea de alta ley Zoe en el cuarto trimestre, resulte en el período con mayor producción del año.</p>		
08-10-2020	Patagonia Gold Corp.	
<p>Informa que ha recibido un Permiso Ambiental preliminar para retomar las operaciones de minado y lixiviación en su mina Lomada de Leiva, de la provincia de Santa Cruz, la cual había cesado sus operaciones en 2018. Se espera que el permiso ambiental definitivo se reciba dentro de los próximos 30 días. La mineralización a la que se apunta para la nueva extracción y procesamiento se produce en la misma estructura mineralizada que albergó toda la producción anterior de Lomada de Leiva.</p>		

¹Las novedades aquí presentadas constituyen hechos relevantes relacionados con los proyectos argentinos, los cuales pueden incluir: hallazgos, resultados exploratorios de prospectos y proyectos iniciales, avances en estudios de prefactibilidad o factibilidad, reportes sobre construcción de proyectos, y operaciones a nivel empresarial; en general, hechos que puedan significar avances o postergaciones en el desarrollo de la cartera local de proyectos y en el inicio productivo de los mismos. La escala de colores ubica al proyecto en la etapa de avance técnico en que se encuentra.

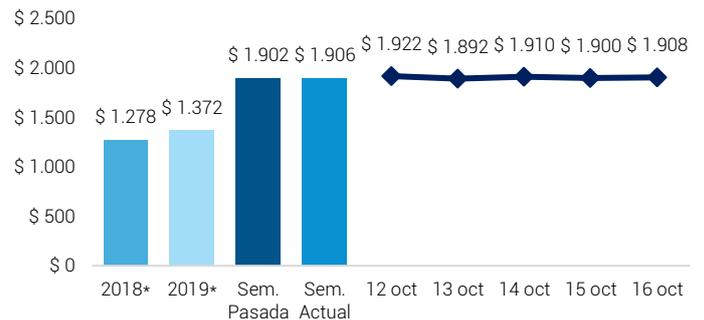


ORO

El precio del oro continúa oscilando entre zonas de soporte y resistencia técnicas. Estos vaivenes se atribuyen a las continuas negociaciones por el paquete de estímulo en Estados Unidos, sumado al temor a una elección disputada.

Esto no implica que el mercado vaya a mostrar una presión a la venta, pero sí marca una resistencia de venta cerca del valor de 1.940 dólares, a medida que la fecha de las elecciones presidenciales en EE.UU. se aproxime y el dólar estadounidense se vuelva más volátil.

GRÁFICO 1: Precio ORO - US\$/Oz



LBMA-Gold Bullion

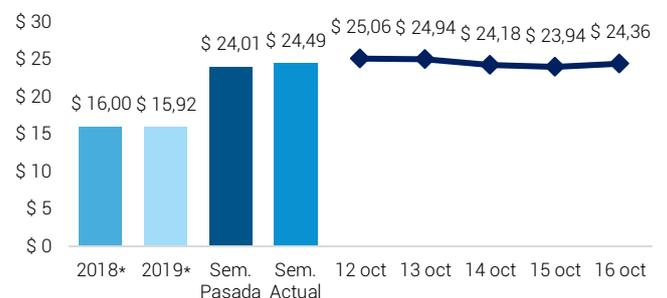
PLATA

El ratio precio oro / plata se mantuvo en torno a 78 esta semana.

El metal experimentó una caída marcada hasta el jueves para recuperarse durante el viernes y finalizar por encima de los 24,3 dólares por onza.

Al igual que el oro, el precio de la plata se encuentra a la espera de los resultados de las elecciones norteamericanas donde el candidato opositor Joe Biden apuesta por las energías renovables, para las cuales la plata es uno de los principales insumos.

GRÁFICO 2: Precio PLATA - US\$/Oz



LBMA-Silver Price

GRÁFICO 3: Precio LITIO - US\$/t LCE



LME FASTMARKETS MB LITHIUM CARBONATE: MIN 99.5% LI2CO3 BATTERY GRADE, SPOT PRICES CIF CHINA, JAPAN & KOREA

LITIO

Luego de los feriados de la semana pasada, en China, cayó el precio del carbonato de litio para baterías en el mercado doméstico, rompiendo así con 13 semanas consecutivas de estabilidad.

También se observaron ligeras caídas en el mercado de hidróxido de litio, luego de que los productores redujeran las ofertas para impulsar las ventas.

Por su parte, en Europa y EE.UU., el mercado spot de carbonato de litio de grado de batería mostró, esta semana, ciertas tendencias a la baja.

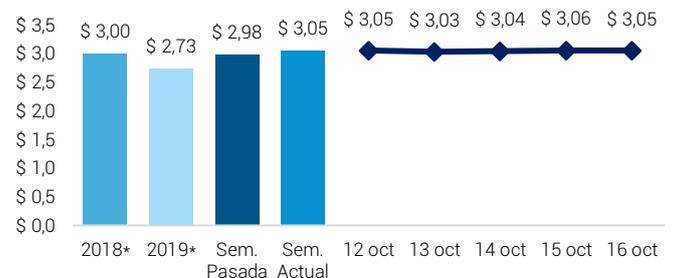
COBRE

Los precios del cobre se mantuvieron estables esta semana, por encima de los USD 3 por libra.

Esta estabilidad se debió al accionar de ciertas variables que presionaron los precios al alza, hasta desplazar los efectos negativos que podrían generarse por la incertidumbre respecto del creciente aumento de los casos de Covid-19 en Europa, y por las elecciones, que se prevé serán ajustadas, en Estados Unidos el 3 de noviembre.

Como variables que impulsan los precios al alza, pueden mencionarse la recuperación de China y el reciente debilitamiento del dólar.

GRÁFICO 4: Precio COBRE - US\$/Lb



LME-Copper Grade A Cash

(1) Es un precio de referencia que aún no se ha oficializado mediante contratos de futuros en la Bolsa de Metales de Londres (LME) pero ya se publica, semanalmente

* Precio promedio acumulado al mismo día del respectivo año

La información aquí contenida se expone a título meramente informativo en base a múltiples fuentes y no constituye una recomendación de inversión, ni invitación, oferta, solicitud u obligación por parte de la Secretaría de Minería para llevar a cabo operación o transacción alguna en los mercados de referencia.

